Boletim de Monitoramento da COVID-19

Vigilância Epidemiológica de Ferraz de Vasconcelos

Total de Notificados	Casos Positivos	Casos Negativos
20384	8321	9887
Curados	**Óbitos Positivos**	**Óbitos Negativos**
4640	309	121

Casos Positivos por Faixa Etária e Sexo

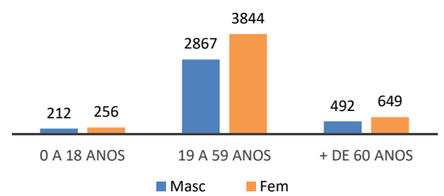

Bairros com os Maiores índices de Casos Positivos

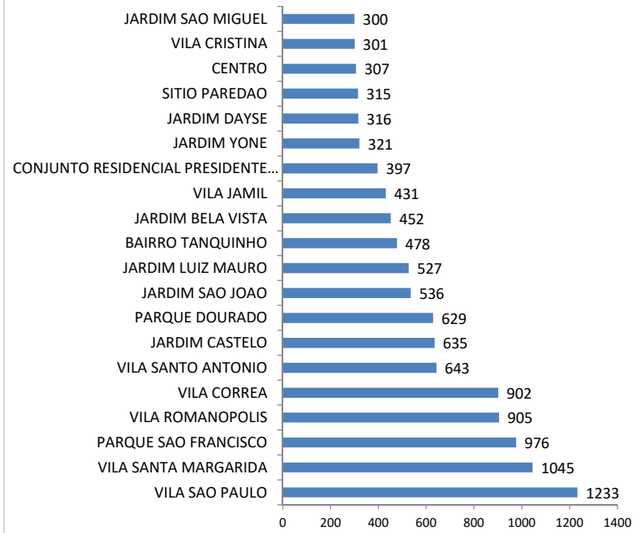

Casos Positivos por Sexo

Casos Positivos por UBS de Referência

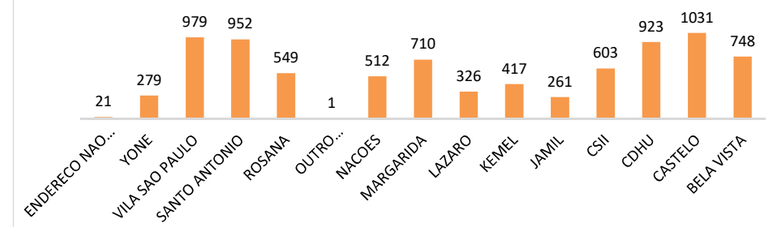

Curva de casos Positivos no Município por Média Semanal (*)

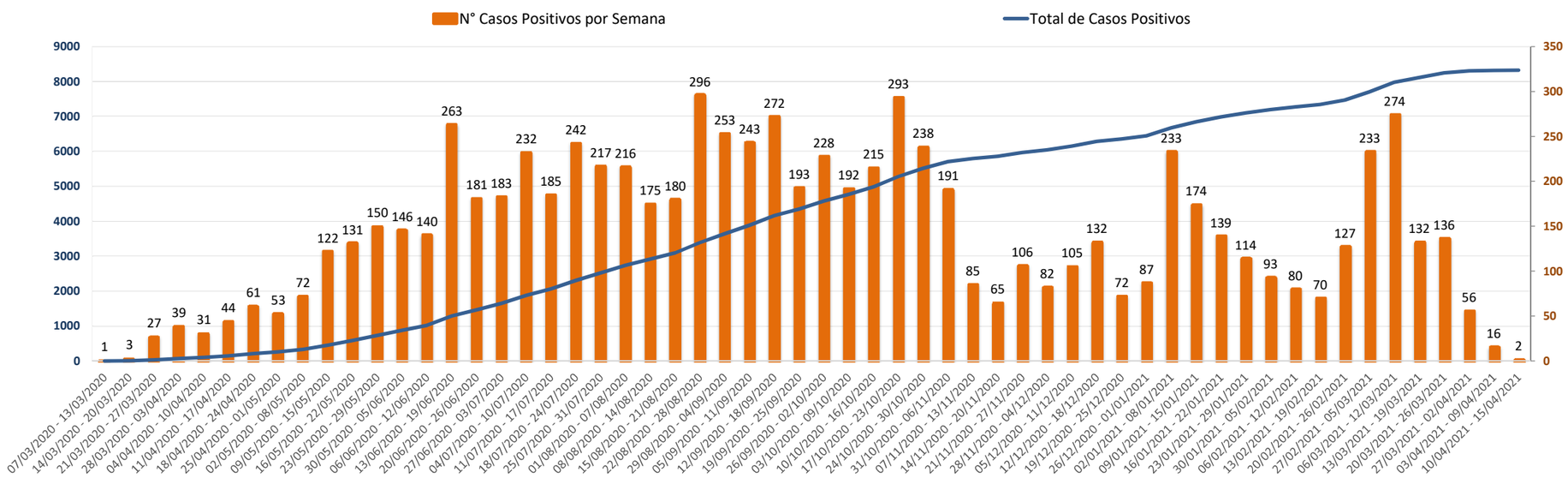

Óbitos Positivos por Faixa Etária e Sexo

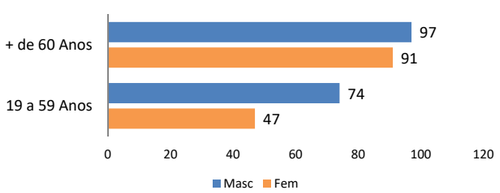

Curva de Óbitos Positivos no Município por média Mensal

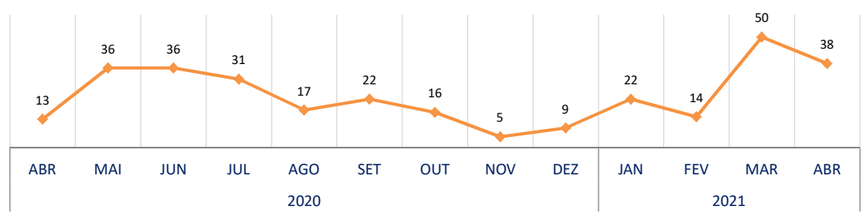

Cuide de quem você **AMA**!

#Fique_em_Casa



Prefeitura Municipal de Ferraz de Vasconcelos

Atualizado em **sexta-feira, 16 de abril de 2021** às 14:45

(*) OBSERVAÇÃO: Em 18/09/2020, houve alteração na forma de geração do gráfico "Curva de Casos Positivos", passando a ser calculado à partir da data de realização do exame. Na semana de 12/09 a 18/09/2020, foi lançada demanda represada verificada nos Bancos de Dados do SIVEP e E-SUS, como também foram lançados os resultados dos Testes Rápidos realizados no munícipio pela Organização Social contratada da PMFV.

Desenvolvido e Monitorado por Sandra Rufino